VERBAND DEUTSCHER PFANDBRIEFBANKEN

Pfandbrief-Umlauf

Öffentliche, Hypotheken- und Schiffspfandbriefe (Mio. EUR)

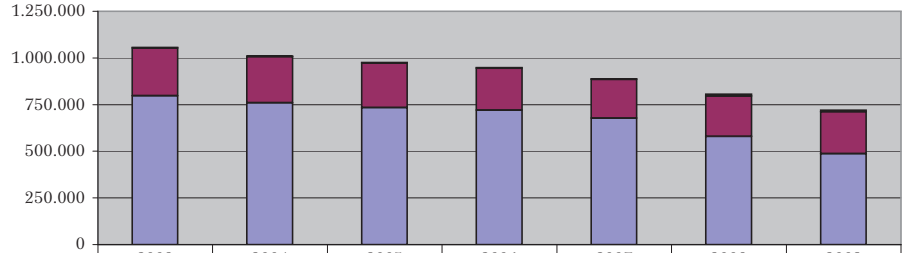

	2003	2004	2005	2006	2007	2008	2009
Schiffspfandbriefe	3.172	3.212	3.670	4.669	4.413	9.282	7.954
Hypothekenpfandbriefe	256.027	246.636	237.547	223.306	206.489	217.362	225.100
Öffentliche Pfandbriefe	797.492	760.264	734.713	720.835	677.656	578.976	486.406

Pfandbrief-Umlauf 2003

Öffentliche, Hypotheken- und Schiffspfandbriefe

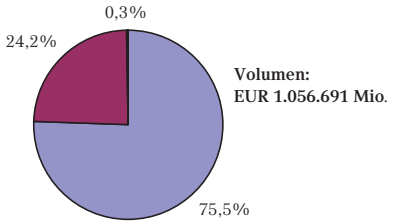

Volumen: EUR 1.056.691 Mio.

Öffentliche Pfandbriefe ■ Hypothekenpfandbriefe ■ Schiffspfandbriefe

Pfandbrief-Umlauf 2004

Öffentliche, Hypotheken- und Schiffspfandbriefe

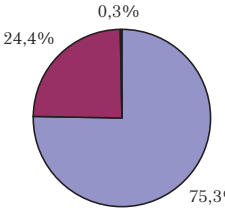

Volumen: EUR 1.010.112 Mio.

Öffentliche Pfandbriefe ■ Hypothekenpfandbriefe ■ Schiffspfandbriefe

Pfandbrief-Umlauf 2005

Öffentliche, Hypotheken- und Schiffspfandbriefe

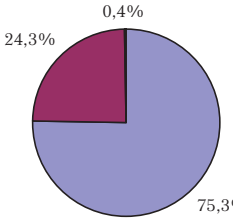

Volumen: EUR 975.930 Mio.

Öffentliche Pfandbriefe ■ Hypothekenpfandbriefe ■ Schiffspfandbriefe

Pfandbrief-Umlauf 2006

Öffentliche, Hypotheken- und Schiffspfandbriefe

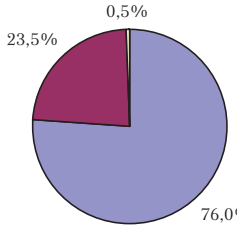

Volumen: EUR 948.810 Mio.

Öffentliche Pfandbriefe ■ Hypothekenpfandbriefe ■ Schiffspfandbriefe

Pfandbrief-Umlauf 2007

Öffentliche, Hypotheken- und Schiffspfandbriefe

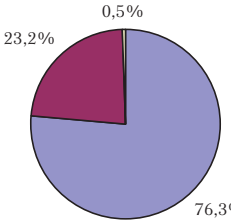

Volumen: EUR 888.558 Mio.

Öffentliche Pfandbriefe ■ Hypothekenpfandbriefe ■ Schiffspfandbriefe

Pfandbrief-Umlauf 2008

Öffentliche, Hypotheken- und Schiffspfandbriefe

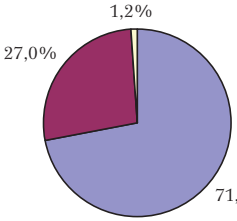

Volumen: EUR 805.623 Mio.

Öffentliche Pfandbriefe ■ Hypothekenpfandbriefe ■ Schiffspfandbriefe

Pfandbrief-Umlauf 2009

Öffentliche, Hypotheken- und Schiffspfandbriefe

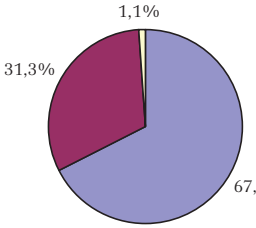

Volumen: EUR 719.460 Mio.

Öffentliche Pfandbriefe ■ Hypothekenpfandbriefe ■ Schiffspfandbriefe